
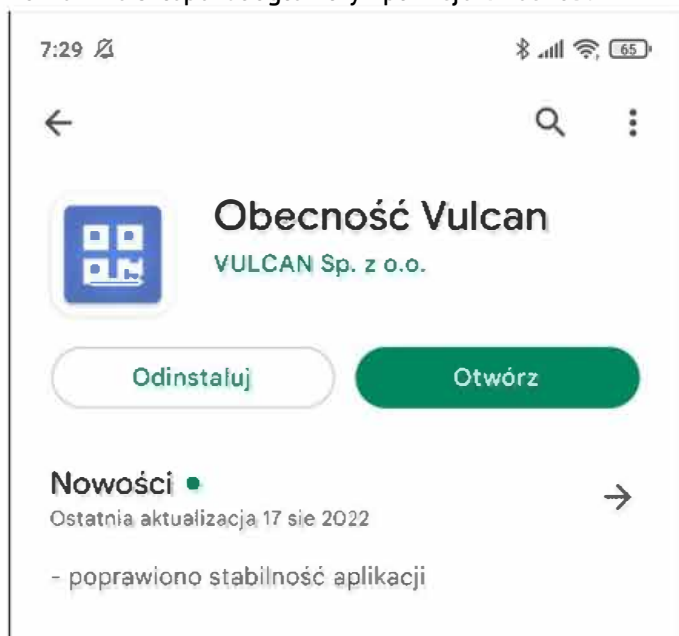

**Przedszkole Nr 4 z oddziałami
integracyjnymi
im.Pszczółki Mai w Gryfinie**



Poniżej instrukcja instalacji programu w telefonie.

1. Pobierz ze sklepu Google Play aplikację Obecność VULCAN




2. Po uruchomieniu aplikacji wejdź w Ustawienia, a następnie dodaj




3. Wpisz nazwę ucznia i kod pin, który otrzymałeś od wychowawcy, a następnie kliknij Dodaj





4. Następnym razem jak uruchomisz aplikację kliknij w guzik Skanuj kod QR



5. Uruchomionym aparatem zeskanuj kod QR dostępny w przedszkolu



6. Zaznacz dziecko któremu chcesz wprowadzić godzinę wejścia lub wyjścia z przedszkola, a następnie kliknij w guzik Rejestruj

7:33    

Wybierz ucznia





☐ **Leokadia Czernica** KOD 299217


☒ **Kamila** KOD 152699

lub

Rejestruj

7. Świetna robota! Otrzymałeś potwierdzenie o zarejestrowaniu dziecka w przedszkolu

7:33    

 **Rejestrator**

Status rejestracji:

Kamila 07:33-
Zarejestrowano wejście

